



NOVÁ  
TEHELŇA  
LUBICA

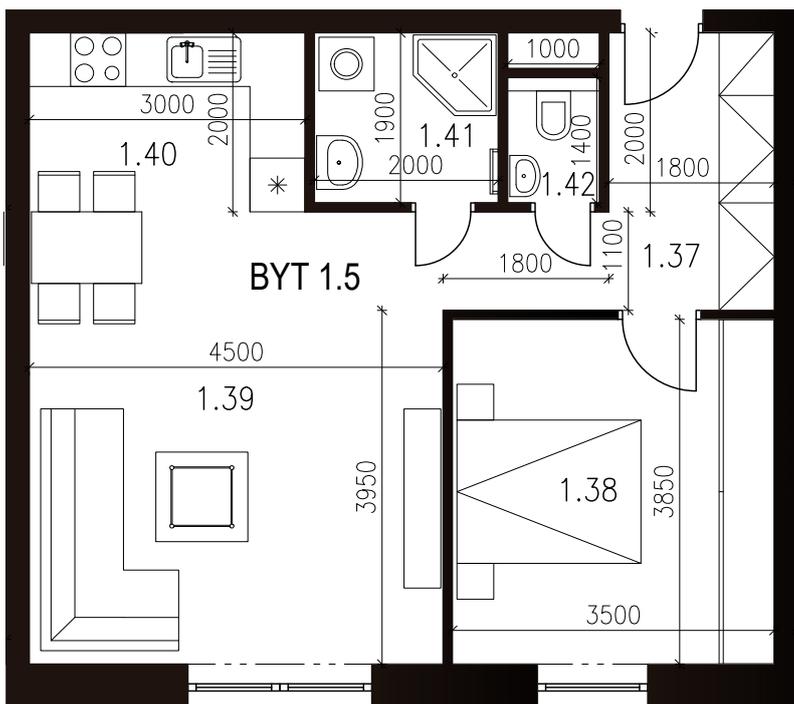
54,96m<sup>2</sup>  
Výmera interiéru  
(bez balkóna)

0,00m<sup>2</sup>  
Výmera exteriéru  
(balkón)

54,96m<sup>2</sup>  
Výmera spolu  
(interiér + exteriér)

1  
Parkovacie státie  
(počet)

## BYTOVÝ DOM A BYT A1.5 1NP, 2 - IZBOVÝ BYT

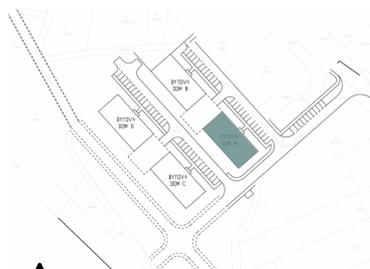


|              |                 |                           |
|--------------|-----------------|---------------------------|
| 1.37         | Chodba          | 7,56m <sup>2</sup>        |
| 1.38         | Izba            | 13,48m <sup>2</sup>       |
| 1.39         | Obyvacia        | 22,72m <sup>2</sup>       |
| 1.40         | Kuchynský kút   | 6,00m <sup>2</sup>        |
| 1.41         | Kúpeľňa         | 3,80m <sup>2</sup>        |
| 1.42         | WC              | 1,40m <sup>2</sup>        |
| <b>SPOLU</b> | <b>INTERIÉR</b> | <b>54,96m<sup>2</sup></b> |
| <b>SPOLU</b> | <b>EXTERIÉR</b> | <b>0,00m<sup>2</sup></b>  |
| <b>SPOLU</b> |                 | <b>54,96m<sup>2</sup></b> |

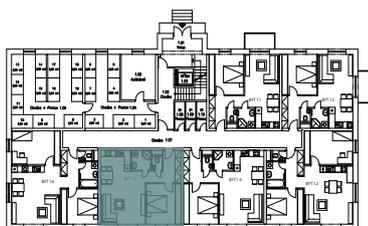


Byt sa predáva v štádiu holobyt s pivnicou  
Parkovacie státie - povinná kúpa k bytu

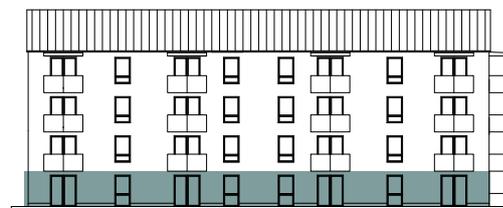
LOKALITA



PÔDORYS PODLAŽIA



POSCHODIE



Uvedené rozmery a zákresy sú vyhotovené na základe projektovej dokumentácie.